

¿Cómo puedo generar Facturas Proforma?




Quinttos permite la generación de facturas proforma, son "facturas" generadas a partir de Documentos (sin necesidad de que exista un pago / movimiento).

Para habilitar esta funcionalidad, es necesario ingresar a la configuración general del sistema y activar el parámetro de "Habilitar Facturas Proforma" dentro de la categoría de Cobranza.

Para que aparezca el botón de generación, se deben cumplir las siguientes condiciones:

1. Habilitado el parámetro general de cobranza "Habilitar Facturas Proforma"
2. Que tenga el alumno opción configuración (con qué CUIT se factura) y datos de configuración (a qué CUIT se factura)
3. Que la opción de facturación admita recibos o factura electrónica

Una vez que se active el parámetro, en la solapa de cuotas del listado de estudiantes va a aparecer un nuevo botón (para cada Cuota / Matrícula)

	QT: 0000024088	MATRICULA 100	18/12/2022	27/12/2022	\$1000.00 (\$1000.00)		\$1000	PENDIENTE		
--	----------------	---------------	------------	------------	-----------------------	--	--------	-----------	---	---

Al presionar este botón el sistema va a generar un PDF con la Factura Proforma.

Tener en cuenta que esta opción se habilita únicamente para los usuarios administradores, no está presente en el portal de Estudiantes ni Responsables.

Revision #3

Created 19 October 2022 22:17:36 by Soporte 2

Updated 4 April 2023 13:23:10 by Implementaciones Academias